

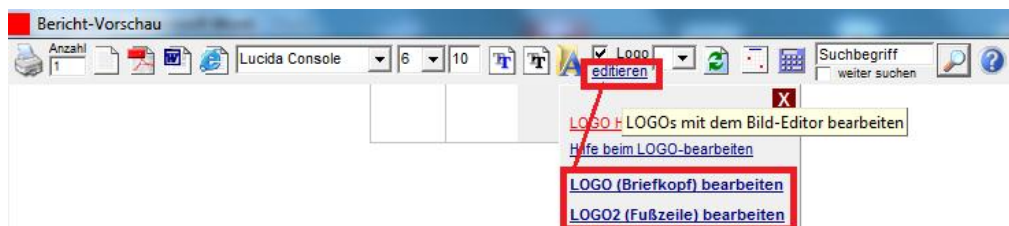
Rechnungen im A5 Format drucken

Mit folgenden Einstellungen können Belege im A5 Format gedruckt werden:

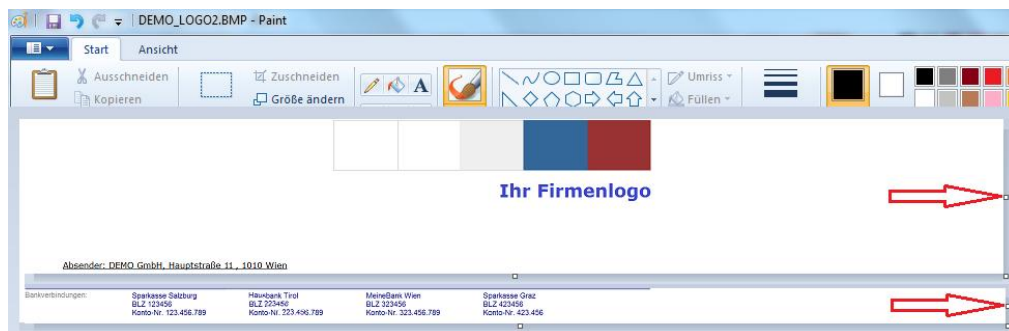
Wählen Sie in der Druckvorschau die Schriftgrösse 6 aus:



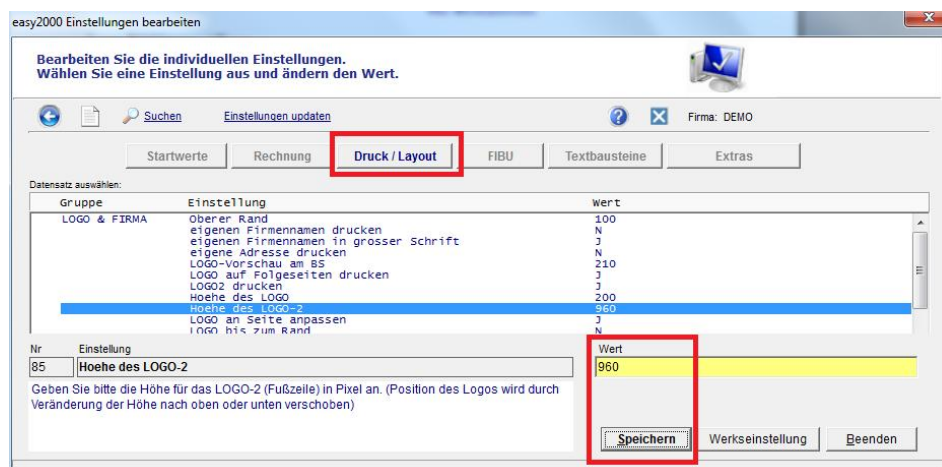
Logo-Bilddateien bearbeiten:



Zeichenfläche der Logos um ca 50 % vergrössern und speichern, damit diese auf A5 gezoomt werden:



Unter „Verwaltung / Einstellungen / Druck/Layout“ den Wert von „Höhe des LOGO-2“ auf etwa 960 setzen.



Der Druck erfolgt dann im Format A5:

[illegible]